





## Quelle variante de DoorLock est adaptée à quel domaine d'application ?

TYPE	DoorLock-DC-BASIC	DoorLock-DC-PRO	DoorLock-LE	DoorLock-WA (ETHERNET)
				
Nombre de réservations/jour	< 25 réservations/jour	> 50 réservations/jour	< 100 réservations/jour	> 100 réservations/jour
Classe de résistance	RC 0	RC 2	RC 0	Dépend de la porte/de la serrure
Approbation de la protection contre l'incendie*	OUI	OUI	OUI	-
Serrure anti-panique adaptée*	OUI	OUI	OUI	OUI
Classe de protection*	IP66	IP66	IP66	IP66

« \* »Selon le type.